

How to Unsubscribe from a Broadcasting Contribution

1 Navigate to www.rundfunkbeitrag.de/buergerinnen_und_buerger...

2 Click this button.

Wohnung abmelden, weil...

en Beitragszahler ziehe.

verstorben ist.

nrichtung bzw. Einrichtung für
inderung ziehe/gezogen bin.



ich dauerhaft ins Ausland ziehe.



ich mehrere Wohnungen habe und eine Wohnung
vollständig aufgebe.



sonstige Gründe zutreffen.

3 Click "Weiter"

Sollte Ihnen bereits ein Nachweis z. B. die Meldebesccheinigung vorliegen, fügen Sie diesen bitte Dateianhang bei.

Voraussetzungen für Dateianhänge sind:

- maximal 5 Dateien
- gängige Dateiformate (*.jpeg, *.jpg, *.pdf, *.png, *.tif, *.txt)
- Gesamtgröße aller Dateianhänge bis zu 10 Megabyte

[< Zurück](#) [Weiter >](#)

Datenschu

4 Click the "Beitragsnummer *" field and enter your 9-digit contribution number.

1. Abmeldegrund > 2. Abmeldedaten > 3.

Daten zum abzumeldenden Beitragskonto:

Pflichtfelder sind mit * gekennzeichnet.

Beitragsnummer * ?

Anrede *

☐ Frau ☐ Herr ☐ keine Angabe

Vorname *

Nachname *

5 Select your Gender (Female , Male , Prefer not say)

Daten zum abzumeldenden Beitragskonto:

Pflichtfelder sind mit * gekennzeichnet.

Beitragsnummer * ?
123456789

Anrede *
☐ Frau ☐ Herr ☒ keine Angabe

Vorname *

Nachname *

Geburtsdatum *

6 Click the "Vorname *" field and enter your first name

Pflichtfelder sind mit * gekennzeichnet.

Beitragsnummer * ?
123456789

Anrede *
☐ Frau ☐ Herr ☒ keine Angabe

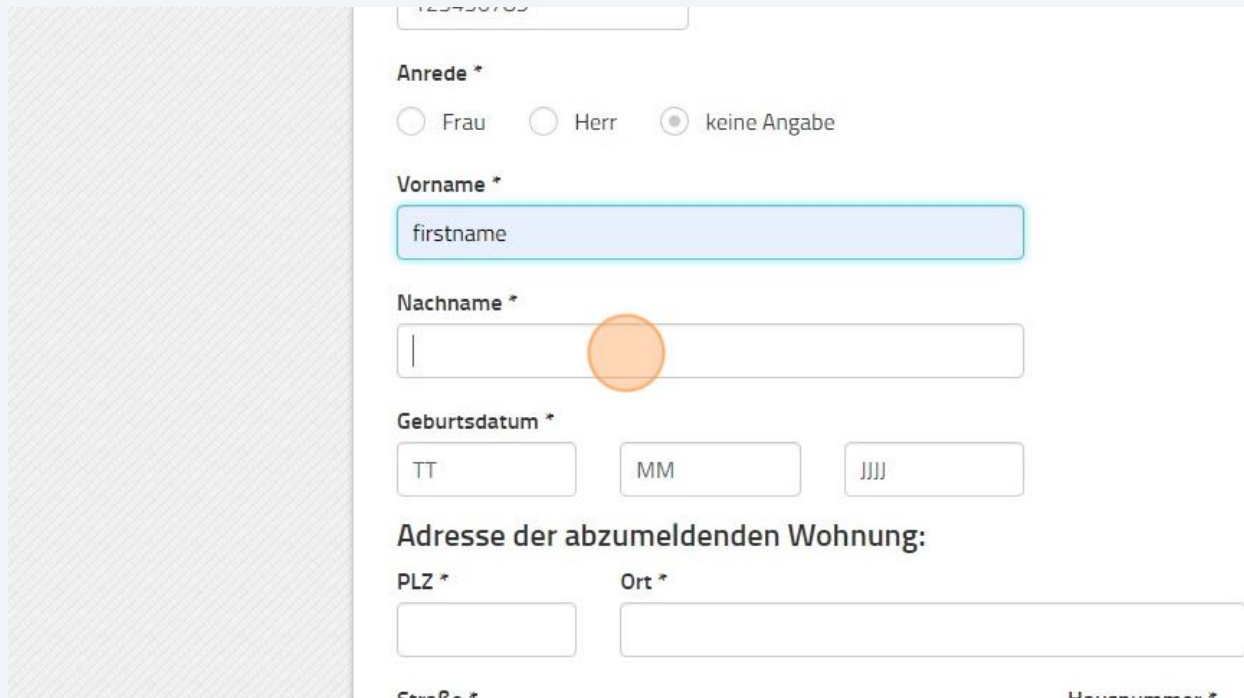
Vorname *

Nachname *

Geburtsdatum *

Adresse der abzumeldenden Wohnung:

- 7 Click the "Nachname *" field and enter your last name



123456789

Anrede *

☐ Frau ☐ Herr ☒ keine Angabe

Vorname *

firstname

Nachname *

|

Geburtsdatum *

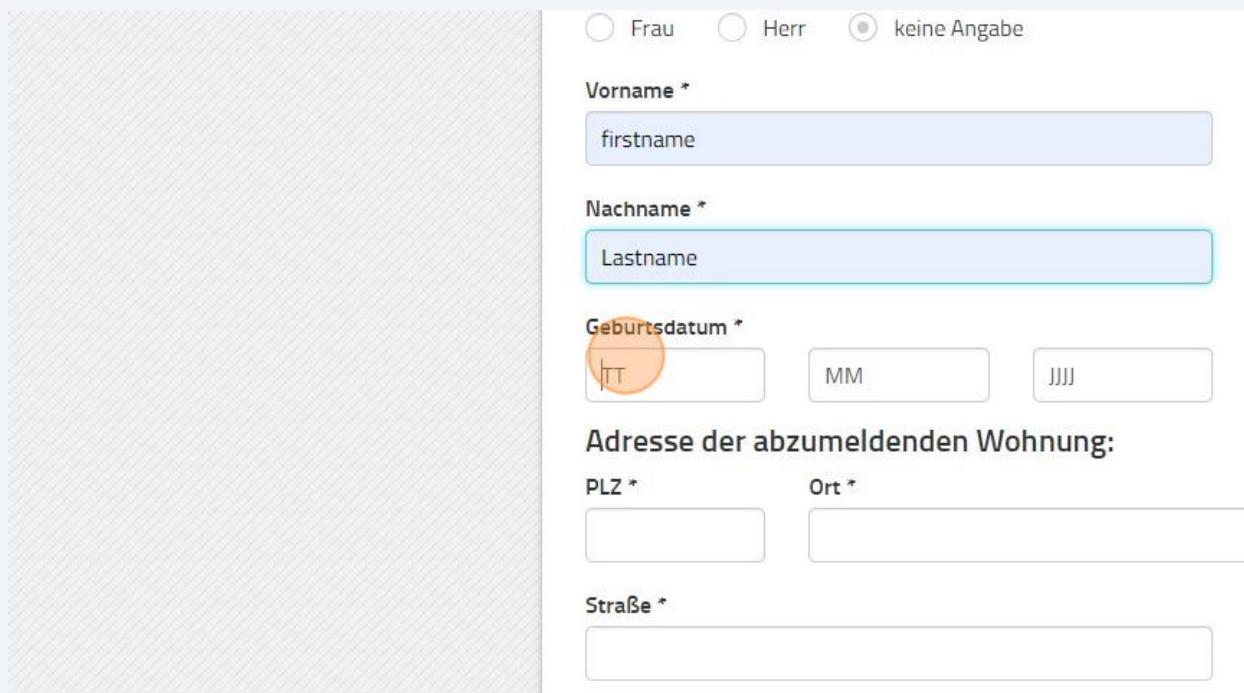
TT MM JJJJ

Adresse der abzumeldenden Wohnung:

PLZ * Ort *

Straße * Hausnummer *

- 8 Click the "Geburtsdatum *" field and enter your date of birth.



☐ Frau ☐ Herr ☒ keine Angabe

Vorname *

firstname

Nachname *

Lastname

Geburtsdatum *

TT MM JJJJ

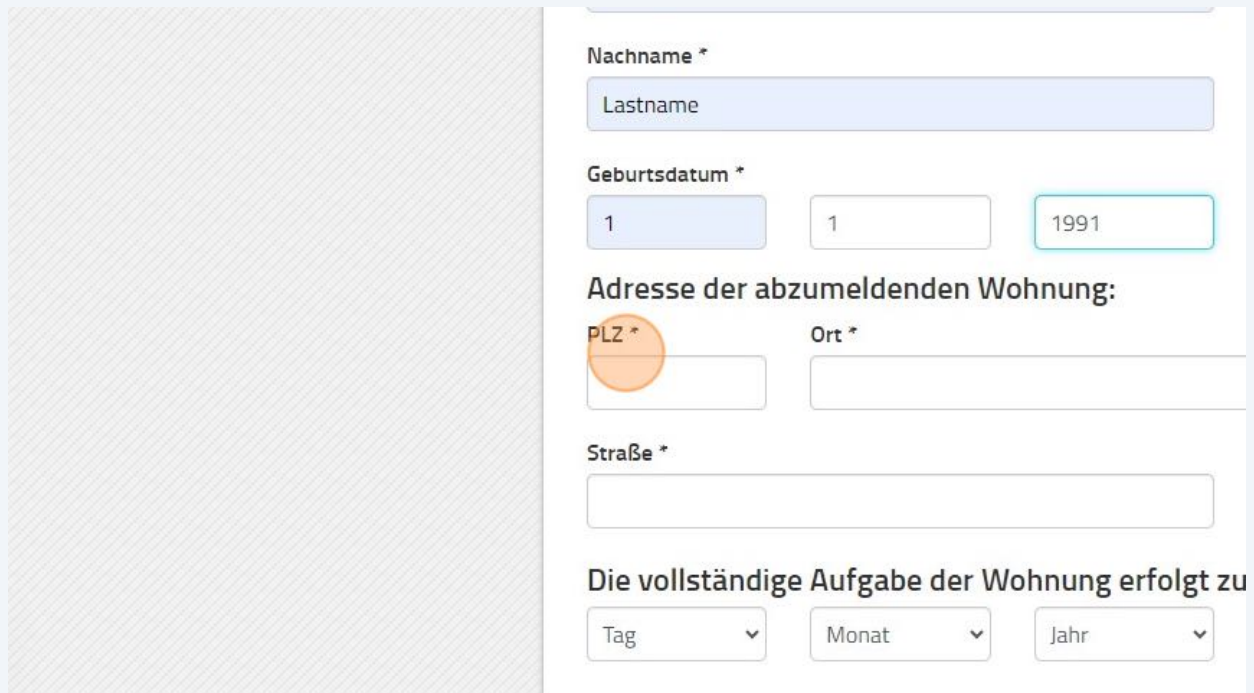
Adresse der abzumeldenden Wohnung:

PLZ * Ort *

Straße *

9

Enter your German address associated to your GEZ number. PLZ stands for ZIP code.



Nachname *

Lastname

Geburtsdatum *

1 1 1991

Adresse der abzumeldenden Wohnung:

PLZ * Ort *

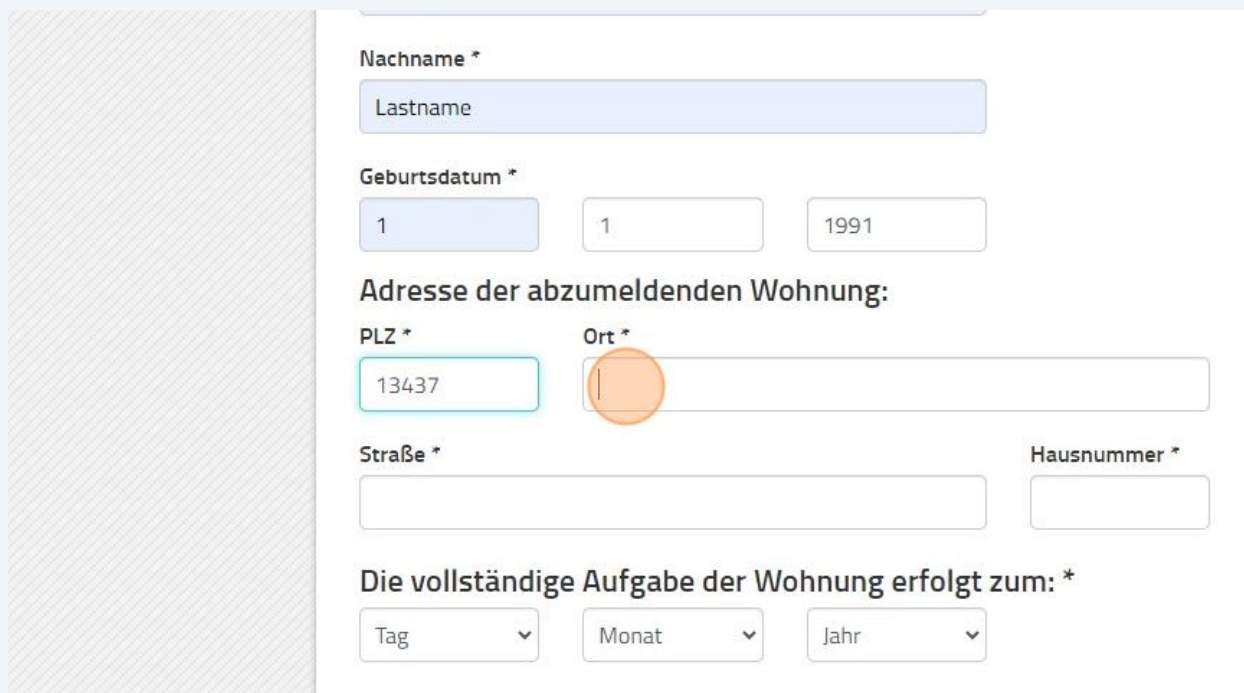
Straße *

Die vollständige Aufgabe der Wohnung erfolgt zu

Tag ▼ Monat ▼ Jahr ▼

10

Click the "Ort *" field and enter the town or city.



Nachname *

Lastname

Geburtsdatum *

1 1 1991

Adresse der abzumeldenden Wohnung:

PLZ * Ort *

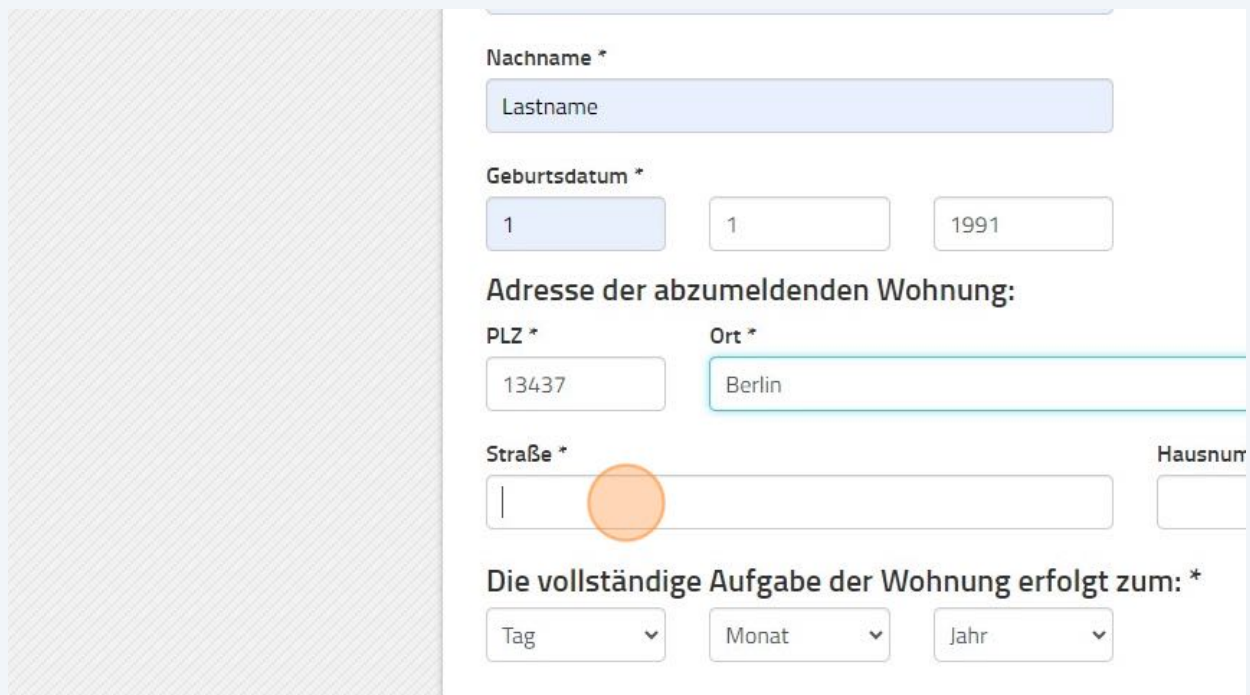
13437

Straße * Hausnummer *

Die vollständige Aufgabe der Wohnung erfolgt zum: *

Tag ▼ Monat ▼ Jahr ▼

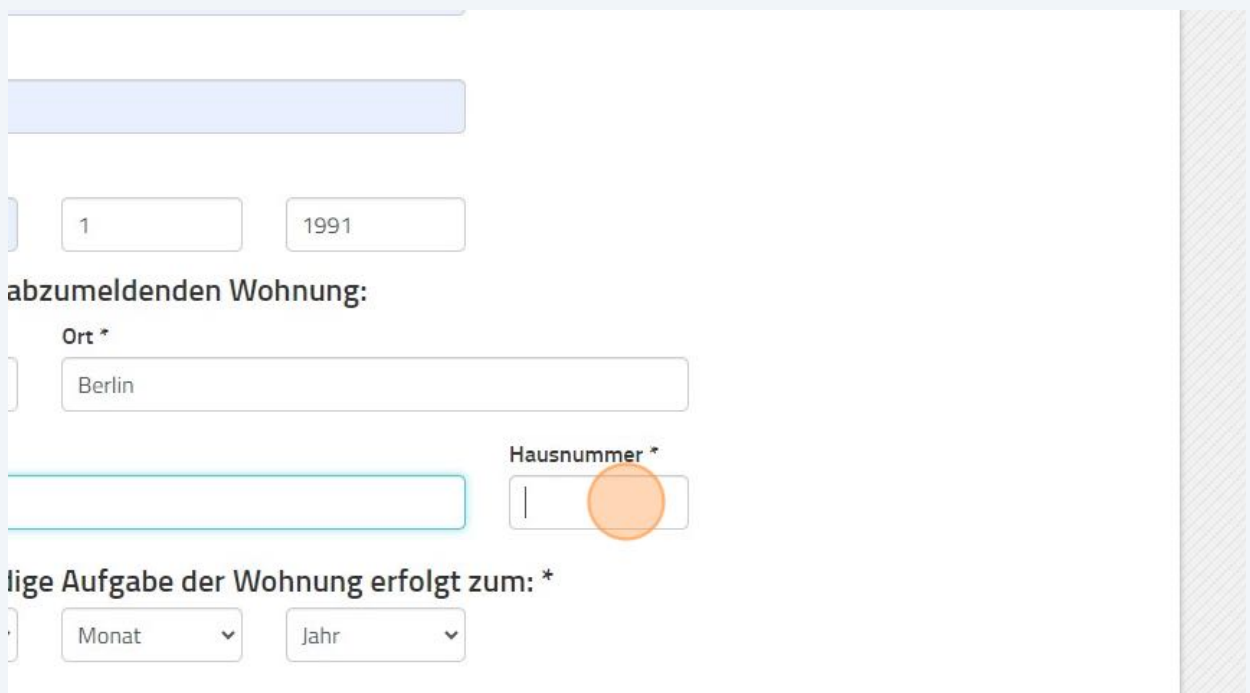
- 11 Click the "Straße *" field and enter the name of your street.



The screenshot shows a registration form with the following fields and labels:

- Nachname ***: Text input field containing "Lastname".
- Geburtsdatum ***: Three text input fields for day, month, and year, containing "1", "1", and "1991" respectively.
- Adresse der abzumeldenden Wohnung:** Section header.
- PLZ ***: Text input field containing "13437".
- Ort ***: Text input field containing "Berlin".
- Straße ***: Text input field, highlighted with an orange circle.
- Hausnum ***: Text input field.
- Die vollständige Aufgabe der Wohnung erfolgt zum: ***: Section header.
- Tag**, **Monat**, **Jahr**: Three dropdown menus for date selection.

- 12 Click the "Hausnummer *" field and enter your house number.



The screenshot shows the same registration form as above, but with the **Hausnummer *** field highlighted by an orange circle. The visible fields and labels are:

- abzumeldenden Wohnung:** Section header.
- Ort ***: Text input field containing "Berlin".
- Hausnummer ***: Text input field, highlighted with an orange circle.
- Die vollständige Aufgabe der Wohnung erfolgt zum: ***: Section header.
- Monat**, **Jahr**: Two dropdown menus for date selection.

- 13 Select your move-out date in the drop-down menu

Adresse der abzumeldenden Wohnung:

PLZ * 13437 Ort * Berlin Jahr 2024 2023 2022 2021 2020 2019 2018 2017 2016 2015 2014 2013

Straße * Streetname Hausnummer * 1

Die vollständige Aufgabe der Wohnung: 02 02 zum: *

Abmeldebestätigung

☐ Die Abmeldebestätigung soll an eine abweichende Anschrift erfolgen:

Für etwaige Rückfragen:

Vorwahl Telefonnummer

- 14 If you wish to receive the deregistration confirmation at a different address, click "Die Abmeldebestätigung soll an eine abweichende Anschrift erfolgen:". If not skip to step 20.

Straße * Streetname

Die vollständige Aufgabe der Wohnung erfolgt: 02 02 2023

Abmeldebestätigung

☐ Die Abmeldebestätigung soll an eine abweichende Anschrift erfolgen:

Für etwaige Rückfragen:

Vorwahl Telefonnummer

E-Mail-Adresse

15 Select the receiver's Gender (Female, Male, Prefer not say, Company)

02 02 2023

Abmeldebestätigung

☐ Die Abmeldebestätigung soll an eine abweichende Anschrift erfolgen:

Anrede

☐ Frau ☐ Herr ☒ keine Angabe ☐ Firma

Vorname

Nachname/Firma

Bitte geben Sie an, ob es sich um eine Adresse im In-/oder Ausland handelt?*

☒ Inland ☐ Ausland

16 Select whether the address is within Germany ("Inland") or Abroad ("Ausland")

☐ Frau ☐ Herr ☒ keine Angabe ☐ Firma

Vorname *

Nachname/Firma

Bitte geben Sie an, ob es sich um eine Adresse im In-/oder Ausland handelt?*

☒ Inland ☐ Ausland

PLZ * **Ort ***

Straße * **Hausnumm**

Adresszusatz ?

- 17 Click the "Straße / Hausnummer *" field and enter the street and housenumber



Familie

Nachname/Firma

Nachname

Bitte geben Sie an, ob es sich um eine Adresse im In-/oder Ausland handelt?*

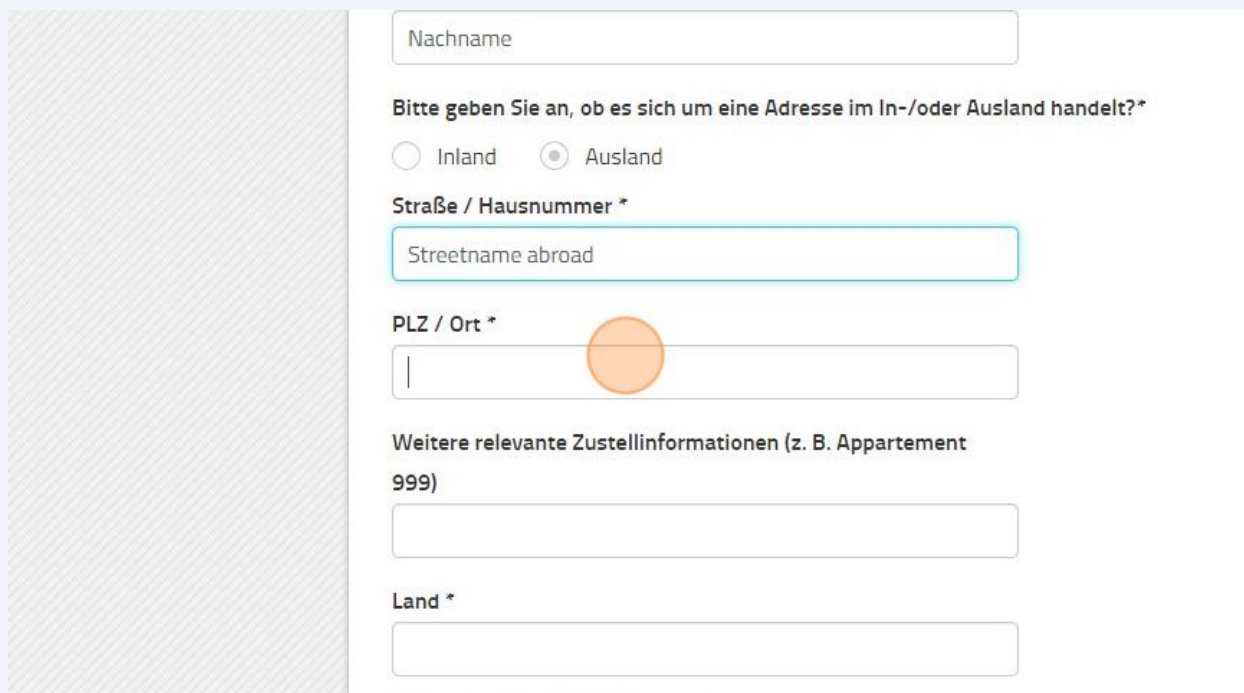
☐ Inland ☒ Ausland

Straße / Hausnummer *

PLZ / Ort *

Weitere relevante Zustellinformationen (z. B. Appartement 999)

- 18 Click the "PLZ / Ort *" field and enter your ZIP code and Town/City



Nachname

Bitte geben Sie an, ob es sich um eine Adresse im In-/oder Ausland handelt?*

☐ Inland ☒ Ausland

Straße / Hausnummer *

Streetname abroad

PLZ / Ort *

Weitere relevante Zustellinformationen (z. B. Appartement 999)

Land *

- 19 Click the "Land *" field and enter the country of the adress.

The form contains the following fields and labels:

- Streetname abroad
- PLZ / Ort *
- Zip Code + Town
- Weitere relevante Zustellinformationen (z. B. Appartement 999)
- Land *
- Für etwaige Rückfragen:
- Vorwahl
- Telefonnummer
- E-Mail-Adresse

An orange circle highlights the "Land *" field.

- 20 Click the "E-Mail-Adresse" field and enter your email address in case they need to contact you.

The form contains the following fields and labels:

- Land *
- Country
- Für etwaige Rückfragen:
- Vorwahl
- Telefonnummer
- E-Mail-Adresse
- > Weiter

An orange circle highlights the "E-Mail-Adresse" field.

21 Click "Weiter"

Für etwaige Rückfragen:

Vorwahl	Telefonnummer
<input type="text"/>	<input type="text"/>


E-Mail-Adresse

[➤ Weiter](#)

Step 2: Submit Proof for your Rundfunkbeitrag-deregistration

1 Verify that all your data is correct.


Ich möchte eine Wohnung abmelden, weil ich dauerhaft ins Ausland ziehe.


 Korrigieren


Abmeldebestätigung geht an folgende Adresse:

Familie Nachname
Streetname abroad

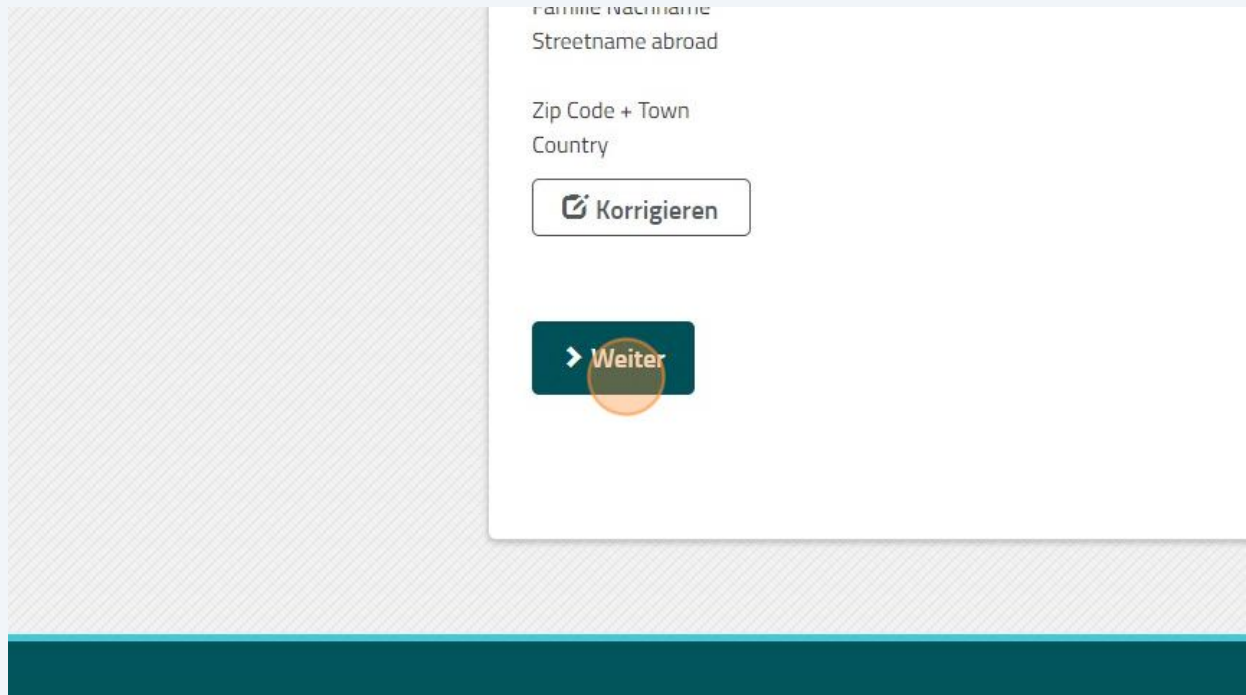
Zip Code + Town
Country

 Korrigieren




 Weiter


2 Click "Weiter"



Family name
Streetname abroad

Zip Code + Town
Country

 Korrigieren

 Weiter

3 Click the "Datei anhängen" field and attach your deregistration certificate.



Nachweis:

Pflichtfelder sind mit * gekennzeichnet.

Sollte Ihnen ein entsprechender Nachweis vorliegen, können Sie diesen z. B. die Meldebescheinigung

Datei anhängen 

Choose file No file chosen

Bitte geben Sie die zufallsgenerierte Zahl ein,



Zahl vorlesen

Neue Zahl anfordern

4

Click the "Zahl *" field and enter the numbers on the screen.

Bitte geben Sie die zufallsgenerierte Zahl ein,



Zahl vorlesen


Neue Zahl anfordern

Zahl * 

> Abmeldung absenden


5


Click "Abmeldung absenden" to submit your broadcasting fee cancellation. You can download a confirmation of the cancellation request on the following page.



Zahl vorlesen

Neue Zahl anfordern

Zahl * 

> Abmeldung absenden 

Datenschutz